




FORMULE 2 - COMMANDES GROUPEES

SITE INTERNET

PROCÉDURE SALARIÉ

Étape 1 : Créez votre compte client « commande salarié »

- Allez sur notre site internet : www.latrinitaine.com. Créez votre compte « commande salarié ».



Créer un nouveau compte client

Informations personnelles

Civilité

Prénom

Nom

☐ Cochez, et soyez informés en avant-première de nos offres et de nos nouveautés

Date de naissance

Type de client

Renseignez vos informations personnelles et choisissez pour la catégorie type de client « Commande salarié ».

Étape 2 : Créez votre liste d'envie

Deux façons :

- 1) Cliquez sur le petit cœur dans les pages catalogue



- 2) Ou cliquez sur le petit cœur dans les pages produit.



Étape 3 : retrouvez votre liste d'envie












Étape 4 : Partagez votre liste d'envie

La dernière étape est de partager votre liste d'envie à votre représentant salarié qui passe votre commande La Trinitaine.

Ma liste d'envie

3 article(s) 10 ▼ par page

		
GALETTES BRETONNES PUR BEURRE AU SARRASIN 4,95 €	PALETS CARAMEL AU BEURRE SALÉ 4,20 €	« MONT SAINT-MICHEL » 6,90 €
 	 	 
Commentaire	Commentaire	Commentaire
Qté 1	Qté 1	Qté 1
JE CRAQUE	JE CRAQUE	JE CRAQUE
METTRE À JOUR LA LISTE D'ENVIES	PARTAGER LA LISTE D'ENVIES	TOUT AJOUTER AU PANIER

- 1) Dans l'espace commentaire indiquez la quantité souhaitée pour chaque produit de votre liste d'envie.
- 2) Cliquez sur « partager la liste d'envies ». Vous avez terminé votre commande.

Partage de liste d'envies

Information de partage

Adresses email, séparées par des virgules *

exemple@gmail.com

Message

Palets caramel x2
Crêpes sachet de 10 x1
Cookies chocolat x25

PARTAGER LA LISTE D'ENVIES

RETOUR